



Anlegen einer Spielberechtigungsliste

Anleitung für das DFBnet

Inhaltsverzeichnis

1	Grundsätzliches	3
2	Spielberechtigungsliste erstellen	4

1 Grundsätzliches

Vor Beginn einer neuen Saison bzw. vor dem ersten Einsatz des Spielberichts Online (SBO) im DFBnet muss eine sogenannte Spielberechtigungsliste für jede Mannschaft angelegt werden, die den Spielbericht Online nutzen möchte.

In der Spielberechtigungsliste einer Mannschaft werden die Spieler aufgeführt, die in dieser Mannschaft zum Einsatz kommen sollen. Die Liste umfasst in der Regel

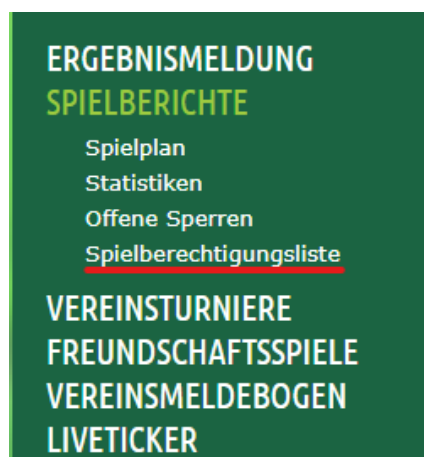
- Stammspieler dieser Mannschaft
- alle weiteren Spieler dieser Mannschaft
- alle Auswechselspieler dieser Mannschaft
- Ergänzungsspieler für diese Mannschaft (z.B. Spieler einer unteren Mannschaft, die ggf. ein- oder mehrmals in dieser Mannschaft spielen sollen).

Folgende Bedingungen und Hinweise gelten:

- Jeder Spieler kann beliebig vielen Mannschaften zugeordnet werden. Es kann demnach ein Spieler sowohl zu den 1. Herren als auch zu den 2. Herren (und ggf. auch zu weiteren Mannschaften) zugeordnet werden.
- Jede Spielberechtigungsliste kann jederzeit vom Verein selbst geändert werden. Wenn z.B. ein Spieler aus der 2. Mannschaft in der 1. Mannschaft spielen soll, kann dieser vor dem Spiel in die Liste aufgenommen werden.
- Die Spielberechtigungsliste einer Mannschaft gilt sowohl für Spieler dieser Mannschaft im Meisterschaftsspielbetrieb als auch für Pokalrunden und Freundschaftsspiele
- Grundlage zur Auswahl der Spieler bildet die Spielberechtigung, die in der Passstelle des FVR hinterlegt und im DFBnet eingepflegt wurde (=Spielerpool). Ein neuer Spieler erscheint daher erst dann in der Auswahlliste, wenn er das Spielrecht für den neuen Verein erhalten hat.
- Die Zahl der Spieler in einer Spielberechtigungsliste ist nicht begrenzt. Da aus dieser Spielberechtigungsliste aber im DFBnet-Spielbericht, die Spieler ausgewählt werden, die am Spieltag im Kader stehen, empfiehlt es sich, lediglich eine überschaubare Anzahl an Spielern hinzuzufügen.
- Über sog. Filter kann letztendlich jeder Spieler in jede Spielberechtigungsliste aufgenommen werden. Es ist daher auch möglich – aber völlig sinnfrei – einen F-Junioren-Spieler einer 1. Herren-Mannschaft zuzuordnen.
- Für Mannschaften, die in der Halle gemeldet wurden, muss eine separate Spielberechtigungsliste erstellt werden.

2 Spielberechtigungsliste erstellen

Um eine Spielberechtigungsliste erstellen zu können, benötigen Sie eine DFBnet-Benutzerkennung, die für den Spielbericht Online berechtigt ist. Mit dieser melden Sie sich unter www.dfbnet.org an und wählen links aus dem Menü zunächst den Eintrag „Spielberichte“ und im sich nun öffnenden Untermenü „Spielberechtigungsliste“.




Unmittelbar darauf werden alle gemeldeten Mannschaften des Vereins angezeigt. Durch einen Klick auf das „Bearbeiten“-Icon gelangt man in die Spielberechtigungsliste der entsprechenden Mannschaft.

Gemeldete Mannschaften Teammanagement

Vereins- und Mannschaftssuche

Saison Sportdisziplin

Seite 1/1 (20 Treffer insgesamt) ◀ 4 1 ▶ ▶▶

	▼▲Nummer	▼▲Vereinsname	Mannschaftsart	Mannschaftsname	Spielklasse	Status
	41000745	TuS Westerburg	Herren	SG Westerburg/Gemünden/Willmenrod	Bezirksliga	in Bearbeitung
			Herren	SG Westerburg/Gemünden/Willmenrod II	Kreisliga A	nicht vorhanden

Die Spielberechtigungsliste kann noch leer sein (bei der Neuanlage der Liste – siehe Beispiel) oder bereits Namen aufweisen, wenn an der Liste schon gearbeitet wurde.

Fehlermeldungen / Hinweise

Für die Einhaltung der Regeln des Verbandes ist der Verein selbst verantwortlich. Das Programm prüft nicht die Zulässigkeit bezüglich Alter, Geschlecht und vorzeitigem Herren-/Frauenspielrecht!

Veröffentlichung

- ☐ Die Spielerliste soll in Online-Medien, wie z.B. auf den Internet-Seiten des Vereins und Verbands und auf der Plattform des Amateurfußballs "FUSSBALL.DE", einschließlich der damit verbundenen mobilen Angebote veröffentlicht werden.
Die Zustimmung der Spieler hierzu liegt vor.

Mannschaftsdaten

Mannschaft hat ☐ Feste Rückennummern

Amtszeit	Adress- und Kontaktdaten der im DFBnet „öffentlichen Adresse“	Lizenz
07.06.2021		B Lizenz
...		✓ 31.12.2024

Zurück

Speichern

Aktive Spieler (0)

Inaktive Spieler (0)

Alle Spieler (0)

Teamoffizielle (3)

Dokumente (0)

Spielberechtigungsliste

Zurück

Drucken

Drucken mit Foto

Export

Historie

Hinzufügen


Durch einen Klick auf den Button „Hinzufügen“ können nun Spieler dieser Liste hinzugefügt werden.

Es erscheint der Spielerpool aus allen spielberechtigten Spielern.

Spilersuche

Übernehmen aus Vorsaison

Spilersuche

Name Vorname
Alter von bis Stichtag 01.07.2023 
Spielerliste enthält Alle
Spielerpool für Mannschaft

Spielerstatus
☒ Lizenzspieler
☒ Vertragsspieler
☒ Amateur

Zurück



Eingaben leeren

Suchen

Spielerpool (557)

<input type="checkbox"/>	▽Name ▽Künstlername	▽Vorname ▽Rufname	▽Geb.	Stat.	Passnr.	Spielrecht ab	AE	Reg. am Inaktiv ab
<input type="checkbox"/>		Iovino (m)		I	A	P 05.06.2007 F 05.06.2007		
<input type="checkbox"/>		Gökhan (m)		TR	A	P 06.05.2008 F 06.05.2008		
<input type="checkbox"/>		Halil (m)		TR	A	P 06.05.2008 F 06.05.2008		
<input type="checkbox"/>		Irfan (m)		TR	A	P 08.09.2003 F 08.09.2003		

Durch das „Ankreuzen“ der Spieler und dem Klick auf den Button „Zuordnen“ am Ende der Liste werden die entsprechenden Spieler der Spielberechtigungsliste hinzugefügt.

<input checked="" type="checkbox"/>			Andreas (m)		D	A		P	15.04.2003			
								F	15.04.2003			
<input checked="" type="checkbox"/>			Dominik (m)		D	A		P	03.11.1990			
								F	03.11.1990			

Zurück
Zuordnen

Anschließend gelangt man wieder auf die Seite der Spielberechtigungsliste. Sind alle Spieler erfasst, ist die Spielberechtigungsliste fertig erstellt.

Aktive Spieler (2)
Inaktive Spieler (0)
Alle Spieler (2)
Teamoffizielle (3)
Dokumente (0)

Spielberechtigungsliste - in Bearbeitung

	▽ARN	▽Name ▽Künstlername	▽Vorname ▽Rufname	▽Geb.	Stat.	Passnr.	Spielrecht ab	AE	Reg. am		
<input type="checkbox"/>			Andreas (m)		D	A		P	15.04.2003		
<input type="checkbox"/>								F	15.04.2003		01.03.2024 
<input type="checkbox"/>			Dominik (m)		D	A		P	03.11.1990		
<input type="checkbox"/>								F	03.11.1990		01.03.2024 

↳ Bitte auswählen ▼
➔

Zurück
Drucken
Drucken mit Foto
Export
Historie
Hinzufügen